Famiglia Felice

SCOUT D'EUROPA

Rivista mensile Giugno 2025 - N°3 - Anno XLVIII - Poste Italiane S.p.A. - Spedizione in abbonamento postale - AUT. N°1488/2019 del 31.07.2019 Pubblicazione informativa no profit

Scout d'Europa
Famiglia Felice

Associazione Italiana
Guide e Scouts d'Europa Cattolici
Federazione dello Scoutismo Europeo
Anno XLVIII N°3
Giugno 2025 Famiglia Felice
Per Coccinelle e Lupetti

Direttore Responsabile:
Franco Caldato

Direzione, Redazione e Amministrazione
Via Anicia, 10 - 00153 Roma
Sito Internet: www.fse.it
e-mail: ffcoccinelle@fse.it
fflupetti@fse.it

Commissari Nazionali:
Marta Anna Gabryel (Branca Coccinelle)
Domenico Mandalà (Branca Lupetti)

Redazione a cura di:
Chiara Romano e Mirko Franzoso

In Redazione:
Luca Allulli, Marco Basile, don Luca Guzzo, Mirko Franzoso, Giacomo Cuttin, Daniele Filippone, Mimmo Sucato, Marco Rosati, Matteo Gambini, Stefano Morato, Stefano Bertoni, Paolo Iannucci, Stefano Terzo, Riccardo Rossi, Simone Celebrin, Mirko Alonzi, Lorenzo Beretta, Simone Maculan, Giorgia Artuli, Chiara Beccegato, Marta Gabryel, Aurora Guglielmini, Deborah Tapparo, Federica Marchioni, Giulia Fiammella, Ludovica Panetta, Nadia Vigliante, Valentina Calzavara, Veronica Di Pietro, Anna Zuliani, Giulia Lucetti, Marta Ferrara, Sara Vendetti, Valentina De Nard

Paginone centrale:
TESTO a cura di: Matteo Gambini e Francesca Di Palma

Disegni, Grafica e Impaginazione:
Cheeryzabeth Kumdee e Federica Caporali

Autorizzazione del Tribunale di Roma
n.17404 del 29.9.1978
Poste Italiane S.p.A.
Spedizione in abbonamento postale -
AUT. N°1488/2019 del 31.07.2019
Pubblicazione informativa no profit

Rivista associata all'UNIONE STAMPA PERIODICA ITALIANA

Stampato presso:
ARTI GRAFICHE LA MODERNA
Via Enrico Fermi 13/17 - 00012 Guidonia (Roma) www.artigrafichelamoderna.com

La rivista utilizza la Font ad Alta Leggibilità biancoenero® di biancoenero edizioni srl, disegnata da Riccardo Lorusso e Umberto Mischi. Disponibile gratuitamente per chi ne fa un uso non commerciale: www.biancoeneroedizioni.com

SOMMARIO

IL VIAGGIO VERSO LA LIBERTÀ.....3

TUTTO CIÒ CHE SERVE!.....5

CI SONO SEGNI NEL BOSCO.....7

TRE DONI PER VIVERE CON GIOIA.....9

RACCONTAMI UNA STORIA.....11

UN ANNO PIENO DI GIOIA!.....14

TANTI CUORI TRA MILLE.....16

POSTA.....18

IL VIAGGIO VERSO LA LIBERTÀ

Salve care Coccinelle! Avete letto bene, questa è la storia di un viaggio... E proprio per farvi immedesimare ancora di più nel racconto, inizio subito facendovi pensare a qualcosa che appartiene a noi Coccinelle, ovvero i Sentieri!

I Sentieri della Coccinella rappresentano il viaggio che ognuna di noi affronta per arrivare alla meta tanto ambita che è la Montagna, per cogliere finalmente quel fiore tanto profumato che ci farà volare verso nuove avventure. È proprio quello che è successo a **Mosè**, l'uomo scelto da Dio per guidare il popolo ebraico verso la libertà della **Terra Promessa**.

Mosè era un giovane uomo che non capiva come mai fosse stato scelto da Dio per quell'impresa così difficile: aveva timore, pensava che non ce l'avrebbe fatta, ma Dio gli fece capire che non lo avrebbe mai abbandonato durante quel cammino tanto tortuoso. Dio, infatti, sceglie sempre coloro che sono **"poveri"** e **"semplici"** ma **ricchi nello spirito** per portare avanti grandi imprese! Immaginate cosa abbia potuto pensare Mosè quando Dio gli affidò un compito tanto difficile:

"Perché proprio io?? Sarò in grado? Ho paura!".

Eppure non disperò ed iniziò il suo viaggio. Nei **quarant'anni** in cui guidò il suo popolo nel deserto, verso la libertà, Mosè dovette passare letteralmente di tutto: l'ostilità del faraone, un'infinità di nemici da combattere, l'incomprensione e l'ingratitudine del suo popolo verso di lui e verso il Dio che lo aveva liberato.

È quello che accade anche a noi, quando ci viene affidato un compito tanto difficile che pensiamo di non poter portare avanti. Facciamo un esempio: *vi è mai capitato che vi venisse chiesto di prendervi cura di qualcuno più piccolo di voi? Oppure di fare compagnia a quell'amico che viene allontanato da tutti?* Beh, queste sono tutte **"piccole missioni"** che ogni giorno dobbiamo affrontare, ma non siamo mai sole! Il Signore ci mette sempre accanto qualcuno per aiutarci, ci dà la forza per superare le difficoltà che incontriamo, e sceglie proprio noi perché sa che possiamo renderci utili e portare la nostra **Gioia**! Quindi, non dobbiamo avere paura.

Il viaggio nel deserto proseguì, finché il popolo giunse nella terra di **Canaan**, dove poi si stabilì. Mosè, invece, essendo ormai anziano, non riuscì a entrare nella **Terra Promessa**: il Signore gliela mostrò soltanto da lontano, facendolo salire sopra un monte. Il viaggio si concluse quindi proprio con la consegna della stessa libertà al popolo, forse perché la libertà non è solo un possesso personale: chi davvero è libero ha il coraggio di dare la sua vita per il bene degli altri, come ha fatto Mosè.

ADESSO, CARE COCCINELLE, HO UNA MISSIONE FATTA PROPRIO PER VOI!

Come Mosè è stato scelto per liberare il popolo ebraico, anche voi avrete un compito fondamentale: per un periodo, ad esempio per una settimana, dovrete stare accanto alla persona, al bambino o alla bambina che vedrete più solo/a o triste. Chi meglio della Coccinella che dona Gioia può portare avanti un compito come questo? E mi raccomando, ogni giorno, per darvi forza, fate una preghiera per quella persona, sicuramente aiuterà voi, ma anche lei! Ricordate sempre che, ovviamente, non siete mai sole! Il Signore vi guiderà, anche attraverso il sostegno delle persone a voi più care.

Buona missione Coccinelle! E soprattutto, Buon Volo!

TUTTO CIÒ CHE SERVE!

Care Coccinelle,
come avete letto nelle pagine precedenti, **Mosè** ha dovuto affrontare un viaggio molto lungo e faticoso, e per affrontarlo avrà avuto sicuramente un **ottimo equipaggiamento.** Anche voi presto dovrete affrontare un viaggio, **IL VOLO ESTIVO**, che certamente non sarà così lungo, ma per cui avrete sicuramente bisogno del giusto equipaggiamento.

Avete idea di cosa vi serva per partire? Sicuramente le vostre Capo ve ne avranno parlato, e proprio per questo motivo vi voglio sfidare a completare il disegno che trovate in queste due pagine, **colorando solo ed esclusivamente gli oggetti che serviranno nel vostro viaggio.**
Attenzione, scegliete con cura quelli veramente essenziali, senza farvi trarre in inganno!

BUON LAVORO E BUON VOLO ESTIVO COCCINELLE!

CI SONO SEGNI NEL BOSCO...

Care Coccinelle, i Sentieri che percorrete diventano sempre più speciali e giunte sulla Montagna è importante saper rendersi utili, come ci ricorda la nostra Legge, a chiunque incontriamo nel nostro Volo. Percorrendo il Sentiero che vi porta sulla cima, può accadere che qualche animale o una sorellina Coccinella possa chiedervi aiuto per capire dove andare. Per questo, nel Bosco e sulla Montagna, vengono usati i segnali di pista. Li conoscete, Coccinelle?

Sapete, servono per segnare, appunto, una pista o un percorso. Solitamente, i segnali di pista vengono messi sul lato sinistro della strada e per crearli si usa ciò che si può trovare in natura, come rametti, sassi, erba, etc.

Venite a sbirciare un po' alcuni di questi segnali: potrebbero esservi utili durante un'uscita di Cerchio, o perché no, anche al Volo Estivo.

siamo partiti

direzione da evitare

ostacolo da superare

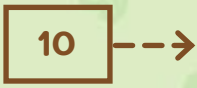

messaggio nascosto a 10 passi

acqua potabile

pericolo

via da seguire

siamo tornati a casa

Come avete letto nelle prime pagine, Mosè ha affrontato un viaggio importante insieme al popolo d'Israele, quello in cui attraversò il deserto e il Mar Rosso per arrivare alla Terra Promessa da Dio.

Ripercorriamo insieme questo viaggio: sulla cartina disegnate nei cerchi vuoti i segnali di pista che ci aiutano ad arrivare alla Terra Promessa, scegliendoli tra quelli che avete visto prima, in base a quale ritenete più opportuno per descrivere la situazione.

Vi indico le tappe più importanti, così non sbagliamo la direzione da seguire; le trovate anche sulla cartina, ci sono i numeri corrispondenti!

1. Mosè e il popolo d'Israele partono dall'Egitto.
2. Seguono la via che porta al Mar Rosso.
3. Attraversano un ostacolo: quello del Mar Rosso.
4. A pochi passi dal Monte Sinai, Mosè trova delle tavole con un messaggio importante.
5. Proseguono il percorso ed essendo stanchi, si fermano ad Elim, dove trovano un'oasi con acqua potabile.
6. E infine, arrivano a casa... Alla loro Terra Promessa.

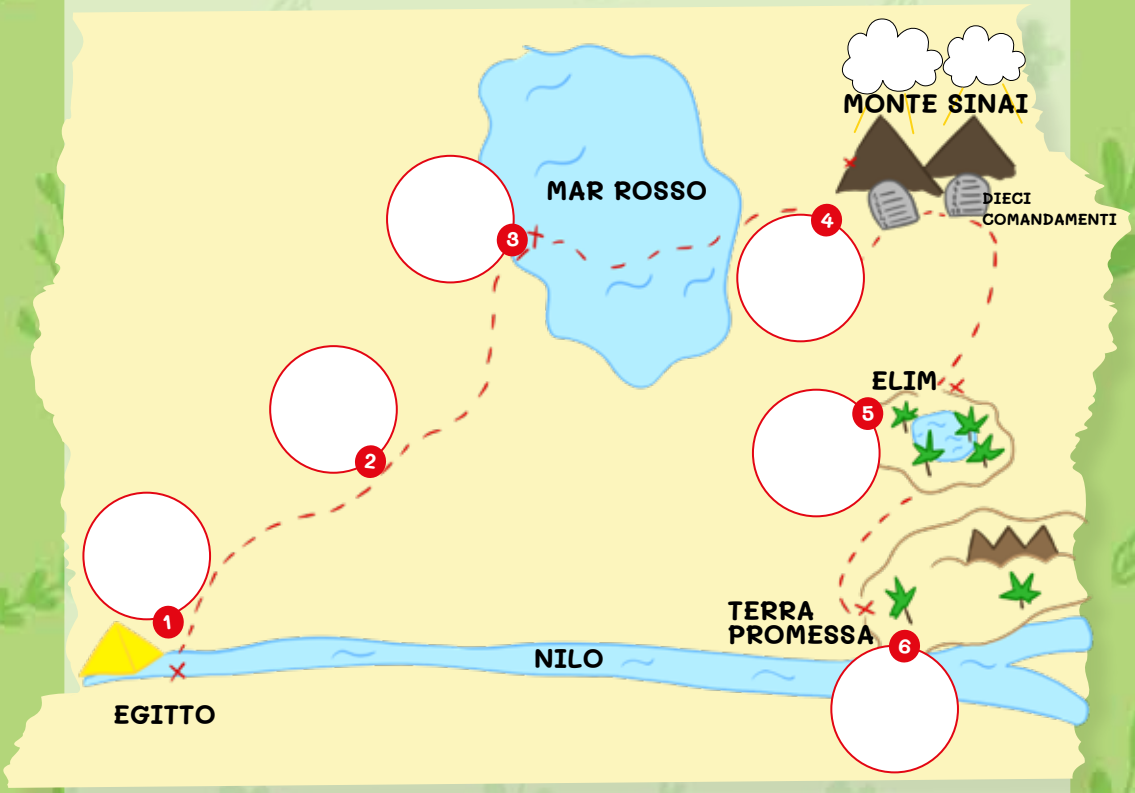

Molto bene Coccinelle, siete state bravissime, avete migliorato il vostro spirito di osservazione, abbiate cura di questo talento aiutando chiunque troverete sul vostro Sentiero. Buon Volo!

TRE DONI PER VIVERE CON GIOIA

Come ben sapete, Coccinelle, ogni giorno, nella nostra vita, ci sono tante cose belle, ma anche momenti che possono essere difficili o tristi. Quando succedono, però, possiamo usare delle parole speciali che Gesù ci ha donato, che ci aiutano a superare ogni difficoltà e a portare gioia nel nostro cuore e in quello degli altri.
Queste parole sono: "Grazie", "Scusa" e "Ti voglio bene".

La prima parola è "Grazie". Dire "grazie" è un modo per dire che apprezziamo quello che ci succede, anche le piccole cose. Quando ringraziamo qualcuno o qualcosa, il nostro cuore si riempie di felicità, perché ci ricordiamo di essere fortunati per quello che abbiamo, come una bella giornata, un sorriso di un amico, o l'amore della nostra famiglia. È un gesto di gratitudine che ci aiuta a vedere sempre il lato positivo, anche quando le cose non vanno come vorremmo, e ci aiuta ad essere sempre contente, come ci ricorda la Legge delle Coccinelle!

La seconda parola è "Scusa". A volte, senza volerlo, possiamo ferire qualcuno o fare qualcosa che non va bene. Dire "scusa" è un gesto di coraggio e gentilezza. Quando chiediamo scusa, non solo facciamo pace con l'altra persona, ma anche con noi stessi, perché il nostro cuore si sente più leggero e sereno. La parola "scusa" è molto potente, perché ci aiuta a essere più comprensivi e a perdonare e perdonarci, come vorrebbe Gesù!

L'ultima parola è "Ti voglio bene". Questa è una delle frasi più belle che possiamo dire. Quando diciamo "ti voglio bene" a qualcuno, facciamo sapere a quella persona che la amiamo e che ci importa di lei. È una parola che fa sentire l'altra persona speciale e importante, e ci aiuta a costruire legami forti di amicizia e amore. E quando lo diciamo a Dio, ci ricordiamo che Lui ci ama sempre e ci è vicino, anche nei momenti più difficili.

Queste tre parole - "Grazie", "Scusa" e "Ti voglio bene"- sono come dei piccoli tesori che possiamo usare ogni giorno per rendere più belle le nostre giornate. Sono sicura che anche Mosè le utilizzava quando si venivano a creare alcune difficoltà tra le persone del suo popolo, in modo tale da poter essere di esempio per gli altri.
Se imparassimo anche noi a dire queste parole con il cuore, potremmo affrontare qualsiasi difficoltà con più forza, perché porterebbero la Gioia nelle nostre vite e in quelle degli altri!

ADESSO, COCCINELLE, IN QUESTI TRE "PACCHI REGALO" POTETE SCRIVERE IL NOME DI UNA O PIÙ PERSONE A CUI VOLETE DIRE QUESTE PAROLE, E POI POTRETE PROVARE A DONARLE PER DAVVERO QUANDO LE INCONTRERETE. BUON VOLO!

RACCONTIAMO UNA STORIA...

Care Coccinelle,
Oggi voglio mostrarvi come costruire uno strumento prezioso che ci aiuterà a raccontare storie in modo speciale: il kamishibai! Questo è un antico teatrino giapponese, che ci permette di narrare una storia usando delle immagini. Possiamo usare il kamishibai per raccontare storie di personaggi importanti che con il loro esempio ci insegnano a rispondere "Eccomi" con Gioia e a portare luce a chi ci sta intorno. Vi viene in mente qualcuno? Di esempi ce ne sono molti, uno fra questi è quello di Mosè! Così come lui si è reso utile per il suo popolo, anche noi, seguendo il suo esempio, possiamo fare la nostra parte iniziando con il raccontare la sua storia alle altre sorelline del Cerchio. Iniziamo!

PER COSTRUIRE IL KAMISHIBAI AVRAI BISOGNO DI:

- Un cartoncino o una scatola di cartone 25 × 35 cm
- Colla, forbici, taglierino e nastro adesivo
- Fogli di carta A4 per disegnare le immagini
- Matite, pennarelli o colori per decorare, quello che più vi piace

COME COSTRUIRE IL KAMISHIBAI:

1. Create la struttura:
Prendete la scatola di cartone e ritagliate due facciate: la prima insieme alla sua aletta superiore, la seconda solo il rettangolo centrale.

Posizionate un foglio A4 al centro della prima facciata e tracciatene il contorno.

Creare una cornice interna di 1 cm.

A questo punto dovete ritagliare lo spazio interno al riquadro che avete tracciato con l'aiuto di un taglierino, facendovi aiutare da un adulto, mi raccomando!

Posizionate la seconda facciata dietro la prima, tracciate il perimetro della cornice che avete appena ricavato e ritagliate anche questa parte interna.

Le due facciate sono pronte!

Per creare il sipario del teatro, attaccate con lo scotch due alette di cartone ai lati della prima facciata, fate in modo che possano aprirsi e chiudersi.

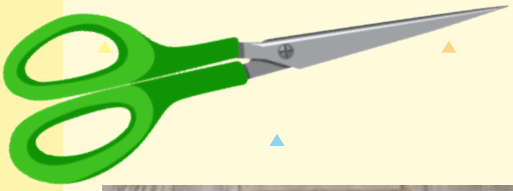

Per dare un tocco in più al kamishibai, scegliete e ritagliate una forma da dare all'aletta superiore della prima facciata, poi ritagliatela.

Riprendete la seconda facciata e tracciate una cornice di 1 cm intorno al foro ritagliato in precedenza.

Adesso sarà necessario creare dello spessore andando ad incollare altro cartone su 3 lati della facciata (in alto, a destra e in basso), facendo attenzione a non coprire la cornice appena tracciata;

Incollate, infine, sopra la seconda facciata, la prima, ed ecco qua che il kamishibai è pronto, resta solo da decorarlo come più vi piace!

2. Preparate la storia:
Disegnate su dei fogli di carta A4 le scene che raccontano la storia di Mosè. Potete fare delle immagini che mostrano il piccolo Mosè nella cesta, l'incontro con Dio nel deserto, la liberazione del popolo e il passaggio attraverso il Mar Rosso. Ogni immagine deve essere abbastanza grande da essere vista da tutti gli spettatori.

3. Posizionate le immagini:
Le immagini dovranno essere infilate in un piccolo "spazio" nella parte laterale del vostro kamishibai, quella che prima avete lasciato libera dal cartone. In questo modo, potrete far scivolare, togliendone una alla volta, le immagini, mentre raccontate la storia! Una piccola astuzia potrebbe essere quella di incollare dei piccoli rettangoli di cartoncino, numerati in base al numero della diapositiva, su un lato dei fogli A4 su cui è rappresentata la storia, per sfilare più facilmente i fogli durante la narrazione.

Benissimo, adesso che il kamishibai è pronto potete narrare la storia di Mosè, raccontando di come anche lui ha scelto di aiutare gli altri, rendendosi utile e rispondendo "Eccomi" con Gioia!
Buon Volo!

UN ANNO PIENO DI GIOIA!

Cara Coccinella, hai sempre il Vangelo vicino a te? Oggi dobbiamo cercare un brano insieme. Dopo i Vangeli dei quattro Evangelisti, c'è un libro chiamato Atti degli Apostoli, che racconta quello che succede dopo la Resurrezione di Gesù. Vai al Capitolo 2 e comincia a leggere dall'inizio, fino al versetto 13 (i versetti sarebbero i numeri piccoli che identificano le varie frasi), o fino alla fine del capitolo, se vuoi.

Hai letto cosa succede? Qualcosa di davvero incredibile: il vento, il fuoco, gli Apostoli che cominciano a parlare in tutte le lingue... Succede tutto perché lo Spirito Santo, che è Dio, scende su di loro e infonde loro il coraggio di andare ad annunciare a tutti la buona notizia. Il loro cuore viene trasformato, smettono di avere paura e di nascondersi. Questo e molto altro può fare lo Spirito di Gesù se è in noi!

Ma adesso, cara Coccinella, ti dirò di più: la Chiesa ha dato un nome ben preciso a questo avvenimento, ovvero, PENTECOSTE, che in greco significa "cinquantesimo". Infatti, la Pentecoste viene ricordata circa cinquanta giorni dopo la Pasqua, ed è una festa molto importante all'interno dell'anno liturgico.

Sai cos'è l'anno liturgico? Sicuramente sì, ma ricordiamolo insieme: è il calendario ufficiale delle feste della Chiesa, che ripercorre tutti i momenti più importanti della vita di Gesù, distribuendoli all'interno di un periodo lungo circa un anno.

Ti basterà ricordare che l'anno liturgico inizia con la PRIMA DOMENICA DI AVVENTO, quindi, a dicembre, e finisce con la FESTA DI CRISTO RE, più o meno a novembre dell'anno successivo.

Inquadrando questo QR code, ti comparirà un **video** utile per rivedere tutti i momenti che compongono questo anno, e scoprirai quanto è semplice ricordarli: ti basterà guardare **dal minuto 3.00 al minuto 4.02, proseguendo fino al minuto 6.12** per conoscere anche i colori che indossa il Sacerdote durante le celebrazioni; il resto no, dal momento che è un video lungo che tratta anche altri argomenti. Tuttavia, se vuoi allenare le tue zampine con un piccolo lavoretto proprio sull'anno liturgico, puoi dare un'occhiata anche **dal minuto 7.00 al minuto 8.01**!

Infine, quando avrai scoperto tutte le festività che compongono l'anno liturgico (vedrai, non sono tante: alcune le conosci già, come il Natale e la Pasqua!), potrai usare le tue conoscenze per ottenere la specialità di CATECHISTA SORRIDENTE. In questo modo, chi ti sta attorno vedrà quanta gioia possiamo avere nel nostro cuore quando partecipiamo alle feste liturgiche e facciamo memoria della vita di Gesù!

Buon Volo Coccinella!

TANTI CUORI TRA MILLE...

... anzi 8xmille

Un Cerchio, ovvero una Famiglia Felice dove la gioia è il filo conduttore. Lo sguardo della Capo Cerchio fa brillare gli occhi delle Coccinelle. Tra loro c'è Alessandra, una bambina che ama fare lavoretti con la carta. Passa ore a ritagliare, incollare e colorare. Un sabato mattina, mentre stava pensando a come rendere felici i suoi amici, ebbe un'idea: creare cuori di carta per loro. Alessandra iniziò subito a lavorare. Ritagliò tanti cuori di carta colorata e li decorò con disegni e messaggi affettuosi. Scrisse frasi come "Sei speciale", "Grazie per essere mia amica", "Se fai un gesto d'amore e ti fa sentire bene: fanne mille!". Ogni cuore era unico, fatto con cura e tanto amore. Il lunedì successivo, Alessandra portò i cuori di carta a scuola. Durante la ricreazione, si avvicinò ai suoi amici e diede a ciascuno un cuore di carta. "Questo è per te," disse a Rebecca, "perché sei sempre così gentile." Rebecca prese il cuore di carta e sorrise. "Grazie, Alessandra. È bellissimo e mi fa sentire speciale." Alessandra continuò a distribuire i cuori ai suoi amici. A Marco disse: "Questo è per te, perché mi fai sempre ridere." Marco sorrise e rispose: "Grazie, Alessandra. Mi piace molto." Ogni volta che Alessandra consegnava un cuore di carta, vedeva un sorriso illuminare il volto del suo amico. Alla fine della giornata, Alessandra si sentiva felice. Aveva dato a tutti i suoi amici un po' di amore e gentilezza. Anche i suoi amici erano felici e si sentivano apprezzati. Alessandra capì che dare amore era una delle cose più belle che si potesse fare.

Il giorno seguente, alcuni dei suoi amici le portarono dei piccoli regali per ringraziarla. Rachele le diede un disegno, e Marco le fece un braccialetto di perline.

Alessandra si sentì molto felice e grata per questi gesti d'amore. Da quel momento in poi, Alessandra continuò a creare cuori di carta per le persone che amava. Li distribuiva non solo ai suoi amici, ma anche ai familiari, agli insegnanti e in parrocchia. Ogni volta che qualcuno riceveva un cuore di carta, il sorriso sul loro volto faceva sentire Alessandra felice e amata.

Un giorno, la maestra notò l'impegno di Alessandra e disse alla classe: "Alessandra ci ha insegnato una lezione importante. Dare amore e gentilezza porta gioia a chi riceve e a chi dà." Tutti applaudirono Alessandra, e lei arrossì felice. Alessandra capì che non importava quanto grande o piccolo fosse il gesto d'amore, l'importante era farlo con il cuore. Un po' come le firme per l'8xmille alla Chiesa cattolica che mamma e papà fanno ogni anno in occasione della loro dichiarazione dei redditi. Una semplice firma può generare migliaia di gesti d'amore: pasti caldi, accoglienza, gentilezza e cura. Tutti gli amici di Alessandra scoprirono che la gioia di dare amore è una delle cose più preziose nella vita.

don Enrico Garbuio
Assistente pastorale e spirituale del Sovvenire - CEI

POSTA

Apriamo la nostra posta con dei disegni molto speciali, ricevuti dalle Coccinelle del Cerchio Sorgente della Gioia del Gruppo Ancona 2. La loro Capo Cerchio Ludovica ci racconta che questi disegni esprimono la Gioia delle Coccinelle nell'aver appena pronunciato la Promessa e, per le più grandi, nel ricordare quel giorno. E sono stati creati dopo aver seguito un entusiasmante percorso con i segni di pista che, grazie all'aiuto di un personaggio molto gioioso, ha condotto le Coccinelle a conquistare questi doni del Creato che hanno reso ancora più speciali i loro disegni!

...e direi che il risultato è davvero sorprendente Ludovica, hai ragione! Grazie per aver condiviso con noi queste opere d'arte e Buon Volo alle Coccinelle del Cerchio Sorgente della Gioia!

Da Roma ci scrive Chiara, Coccinella del Cerchio Perfetta Letizia e bravissima fotografa!

Buonasera,
Mi chiamo Chiara e sono Capo della Sestiglia Verde del Roma 30. Ho deciso di intraprendere il percorso di Specialità di fotografa ed "Eccomi" qui a presentarvi le mie due foto.
Ho allegato due pagine del reportage creato per questa specialità, in cui ci sono due foto fatte nella nostra Tana.
Sono due foto che per noi Coccinelle sono molto molto importanti, in quanto pilastro della nostra crescita. Nella prima foto vedrete la quercia da noi costruita con l' ECCOMI! del nostro protettore San Francesco.
Nella seconda foto potete vedere la NOSTRA FAMIGLIA FELICE creata con tutte le mie sorelline Coccinelle. Grazie mille a tutti.
Chiara, Capo Sestiglia Verde (ROMA 30)

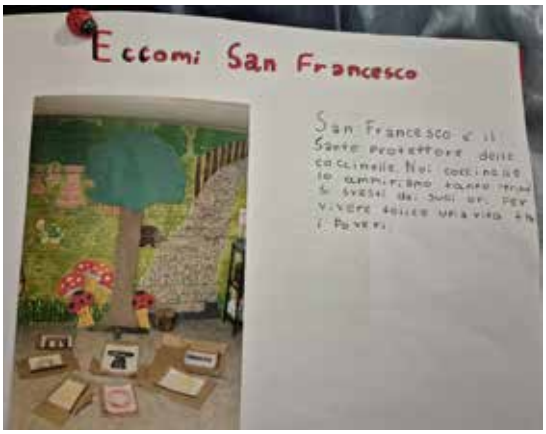



Grazie Chiara! Da queste foto possiamo immaginare quanto sia speciale il tuo reportage! Aspettiamo di ricevere una tua foto con la Specialità di fotografa e, intanto, continua a portare gioia agli altri con le tue foto!

Da Treviso ci scrivono Stella ed Eleonora e ci inviano delle foto molto speciali. Ecco cosa ci raccontano...

Ciao,
Siamo Stella ed Eleonora, due coccinelle del cerchio "dell'Arcobaleno" del Gruppo "Delle Ducali" Montebelluna 1 (Treviso).
Vi abbiamo scritto per la nostra specialità di fotografa perché uno dei punti prevedeva di mandarvi alcune foto.
Ne abbiamo scelte due fatte durante l'uscita in cui le coccinelle più grandi dello scorso anno sono passate al gruppo Guide, Riparto "Santa Lucia".
Per noi è stato molto emozionante vedere le nostre amiche lasciare il gruppo...
e quest'anno toccherà a noi!
Ci farebbe piacere se poteste pubblicare queste foto a testimonianza della nostra bella esperienza.

Buon volo e buona strada
da Stella ed Eleonora

Ciao Coccinelle! Mi conoscete? Sono **Luce**, la mascotte del Giubileo! Sono proprio curiosa di sapere se qualcuna tra voi è riuscita a partecipare al Giubileo delle Famiglie assieme al proprio Cerchio: vi andrebbe di inviare qualche foto alla mail ffcoccinelle@fse.it?
Vi aspettiamo numerose! E ricordate: la speranza non delude!

GIUBILEO 2025 PELLEGRINI DI SPERANZA

Sofia e Marianna ci scrivono da Palermo per raccontarci una bellissima attività che hanno vissuto insieme a tutto il Consiglio dell'Arcobaleno.

Care Coccinelle, ho scelto questa foto perché quel giorno come tanti altri giorni ci siamo divertite molto. Sono tanto felice che questi momenti di gioia e di crescita li stia passando con le mie sorelle Coccinelle. Quando sono con loro ci divertiamo, scherziamo, giochiamo e lavoriamo tutte insieme come delle piccole sorelline. Qui non eravamo tutte insieme perché era un'attività del Consiglio dell'Arcobaleno; ma anche se in questa foto alcune non sono presenti voglio bene a tutte loro e sono felice di far parte del nostro bellissimo gruppo. Un grazie a Liliana e agli altri Capo Scout che ci sono sempre per aiutare chi ne ha bisogno e lo insegnano anche a noi Coccinelle.

Sofia
Cerchio Sette Punti Neri
(Palermo 2)

Care Coccinelle, ho scelto questa foto perché mi è sembrata perfetta. Infatti, non solo ho imparato a fare i biscotti ma mi piace perché ero insieme a voi, a cui mi sento tanto legata. Quando sono arrivata mi avete accolta con tanto amore, felicità e gioia.
Grazie

Marianna
Cerchio Sette Punti Neri
(Palermo 2)

I vostri sorrisi sono davvero contagiosi, grazie Sofia e Marianna e Buon Volo al Consiglio dell'Arcobaleno del Cerchio Sette Punti Neri!

Gentile redazione di Famiglia Felice,
siamo Elena e Gioia, incaricate dei distretti di Ancona e Pesaro-Romagna, vorremmo raccontarvi la nostra Uscita dei Consigli dell'Arcobaleno!

Domenica 23 Marzo 2025 ci siamo incontrate al Parco Miralfiore di Pesaro: eravamo tantissime, ben 110 coccinelle e circa 50 Capo provenienti da 15 gruppi scout differenti... c'erano fazzolettoni di ogni colore!
Per conoscerci meglio ci siamo scatenate con qualche bans e poi è arrivata Jay Jay, una formica curiosa che ci ha raccontato la storia di Mosé, insegnandoci ad essere coraggiose come lui anche di fronte alle sfide. Seguendo le sue orme, le Coccinelle hanno risposto "Eccomi!" e tutte siamo tornate a casa ricche di emozioni, ricordi e tanto entusiasmo!
Buon Volo,

Elena e Gioia

Quanta bellezza Coccinelle! Le vostre lettere ci trasmettono tutta la vostra Gioia e ci permettono di volare insieme tra le meraviglie del Bosco. Continuate a scriverci, così saremo più vicine con il cuore! Buon Volo!

Continuate a scrivere da tutta Italia!

Aspettiamo anche **notizie** e **foto** della tua Famiglia Felice!!! Raccontaci quello che vivi nel tuo bosco, parlaci della Gioia che lega te, **Coccinella**, alle tue sorelline... Scatta tante tante foto delle tue attività più belle e invia tutto a: **ffcoccinelle@fse.it**